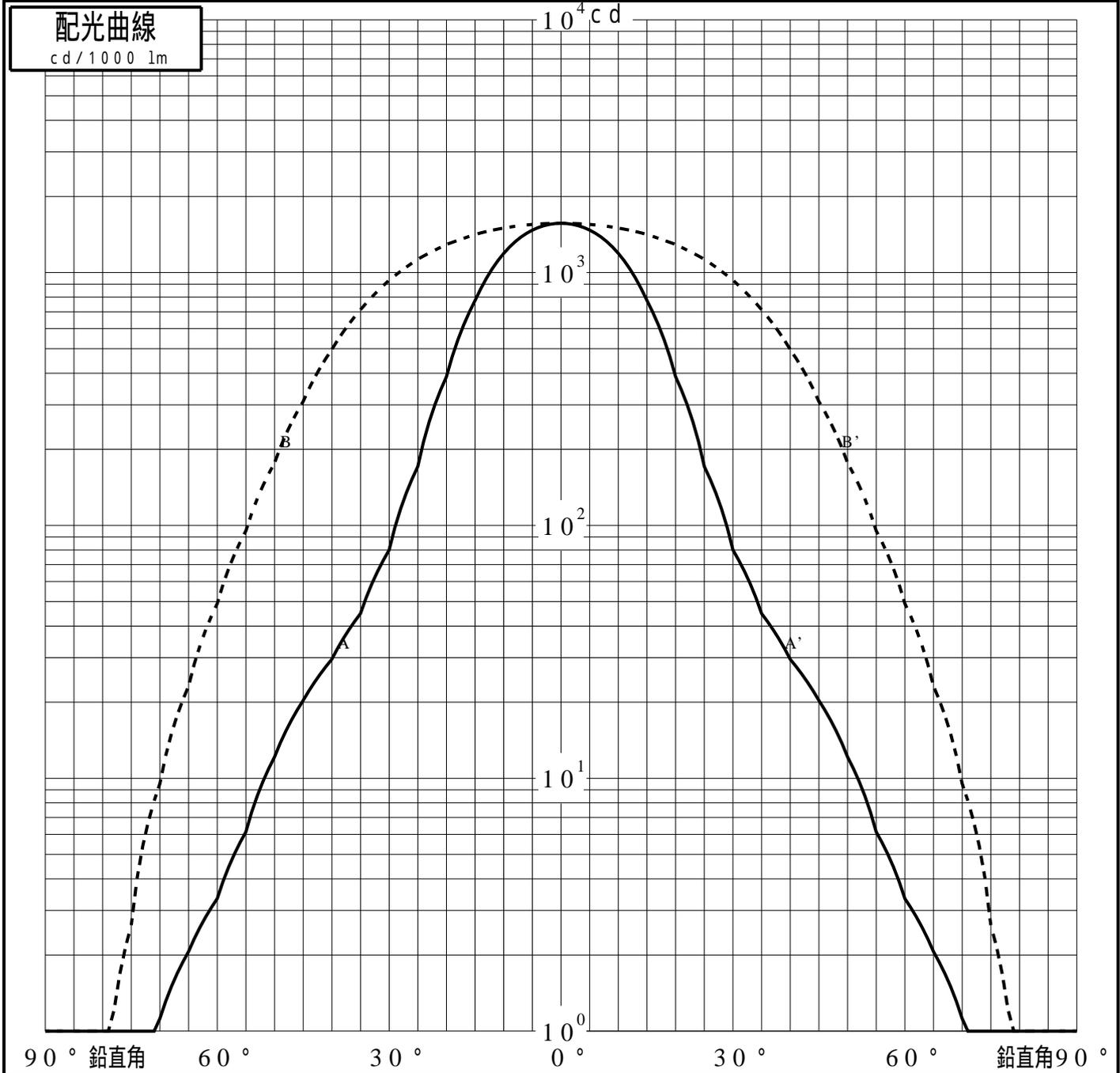
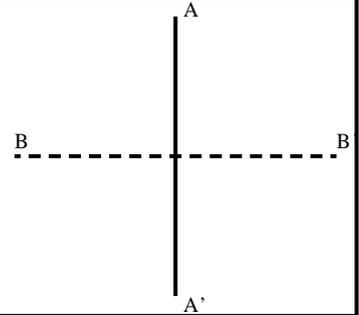


# 投光照明器具特性

品名(品番)	NTS62053B+NTS90151+NTS91	
光源	LED3000_70_925 ×1	925.0 lm
管理番号	K0168030(0)DJ1 XY	

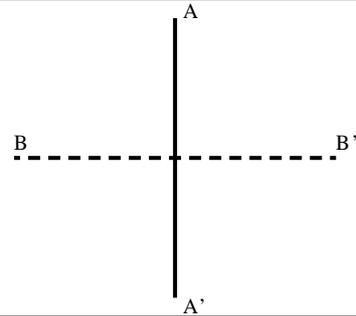
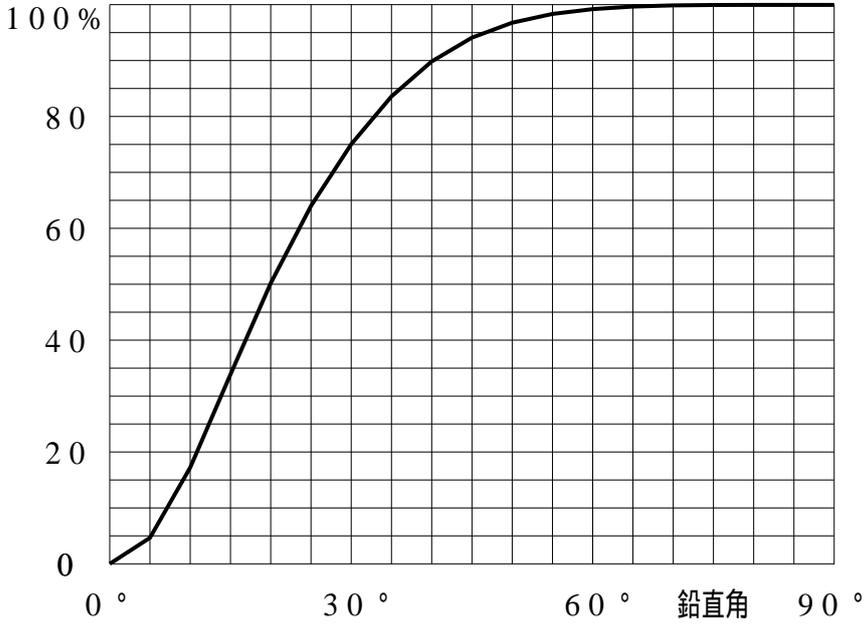
配光の区分・種類	非対称配光	主ビ-ム効率	%		
器具点灯角度		ビ-ム範囲	$I_0 / 2$	$I_0 / 10$	$I_0 / 20$
器具効率	100.0 %	ビ-ム効率	57.8%	90.3%	94.6%
最大光度	1567 cd/1000 lm	ビ-ム角	AA' 29.8 BB' 66.8	51.6	60.5



# 投光照明器具特性

品番 (品名)	NTS62053B+NTS90151+NTS91	光源	LED3000_70_925 ×1
管理番号	K0168030(0)DJ1 XY		

## 累積光束曲線



## 等光度曲線

(座標系)  
cd/1000 lm

