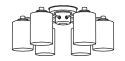
Panasonic

取扱説明書

保管用

施工説明付き

保証書別添付



住宅用照明器具(シャンデリア)

品番 LGB57680K

お客様へ

このたびは、パナソニック製品をお買い上げいただき、まことにありがとうございます。 取扱説明書をよくお読みのうえ、正しく安全にお使いください。 ご使用前に「安全上のご注意」(1~2ページ)を必ずお読みください。

保証書は、「お買い上げ日・販売店名」などの記入を確かめ、取扱説明書とともに大切に保管してください。

- 工事店様へ ■施工の前によくお読みのうえ、正しく施工してください。この説明書は必ずお客様にお渡しください。
 - ■施工説明に記載されていない方法や、指定の部品を使用しない方法で施工されたことにより事故や 損害が生じたときには、当社では責任を負えません。また、その施工が原因で故障が生じた場合は、 製品保証の対象外となります。

安全上のご注意

(必ずお守りください)

人への危害、財産の損害を防止するため、必ずお守りいただくことを説明しています。

■誤った使い方をしたときに生じる危害や 損害の程度を区分して、説明しています。

「死亡や重傷を負うおそれがある 内容」です。

「傷害を負うことや、財産の損害が 発生するおそれがある内容」です。 ■お守りいただく内容を、次の図記号で 説明しています。(下記は図記号の一例です。)



してはいけない内容です。



実行しなければならない内容です。

警告

■天井

●次のような場所に取り付けない

火災、感電、落下によるけがのおそれがあります。









傾斜した場所









船底天井 格子天井 ◎この器具は水平天井面取り付け専用です。

■壁スイッチ

●調光機能が付いた壁スイッチの場合は、 **一般の入切用スイッチに交換する**

必ず守る

火災のおそれがあります。 Î



◎販売店、工事店に交換を依頼してください。 (取り外しには資格が必要です。)

■配線器具

●がたついたり、破損している配線器具 (ローゼット・引掛シーリング)には 取り付けない

火災、感電、落下による けがのおそれがあります。



●適正な状態にない配線器具には 無理に取り付けない

落下によるけがのおそれがあります。









ケースウェイに 取り付けられたもの







シーリングハンガー が取り付けられたもの



電源端子露出タイプ







●器具を改造したり、部品交換をしない

火災、感電、落下によるけがのおそれが あります。



ランプは器具表示のものを使用する

間違った種類・ワット数のランプを使用すると、 火災の原因となります。



必ず守る

●交流100ボルトで使用する

過電圧を加えると過熱し、 火災、感電のおそれがあります。

●異常を感じた場合、速やかに電源を切る 異常状態が収まったことを確認し、 販売店またはお客様ご相談窓口(保証書内在中) にご相談ください。



注意

●照明器具には寿命があります。 設置して10年経つと、外観に異常が なくても内部の劣化は進行しています。 点検・交換してください。

必ず守る

点検せずに長期間使い続けるとまれに火災・ 感電・落下などに至る場合があります。

- ◎1年に1回は「安全チェックシート」 (保証書内在中) に基づき自主点検してください。
- ●ランプ交換・お手入れの際は電源を切る 通電状態で行うと、感電の原因となることが あります。
- ●コードは取付板と本体の隙間に はさみ込みのないこと

火災の原因となることがあります。



●温度の高くなるものを器具の真下に置かない 火災の原因となることがあります。

◎器具の真下にストーブなどを置かないでください。

禁止 ●LEDを直視しない

目の痛みの原因となることがあります。



水ぬれ禁止

■浴室など湿気の多い場所や屋外で 使用しない

火災、感電の原因となることがあります。

◎この器具は防湿、防雨型ではありません。



接触禁止

●点灯中や消灯直後はランプやその周辺に さわらない

やけどの原因となることがあります。

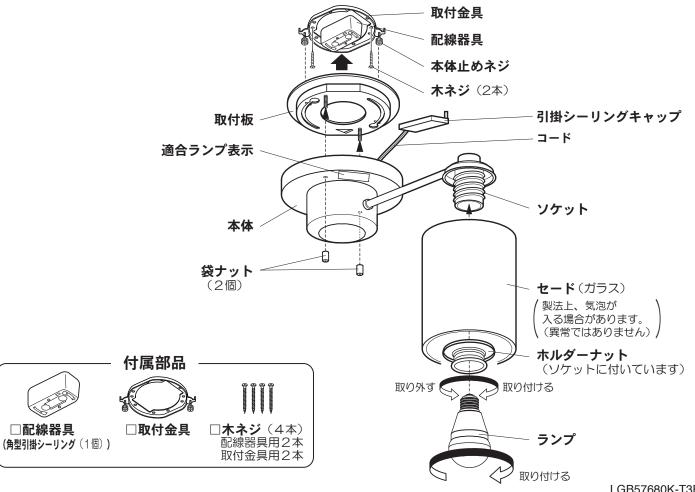
◎お手入れやランプ交換は電源を切り、ランプ やその周辺が冷めてから行ってください。

施工前のご確認事項

- ●壁スイッチを設けてください。点灯消灯させたり、ランプ交換やお手入れの際に電源を切ることができます。
- ●ほたるスイッチと接続する場合は1回路につき、スイッチ3個までで、ご使用ください。 (4個以上のほたるスイッチと接続すると、スイッチを切にしても器具が消灯しないことがあります。)

各部のなまえと付属部品

施工する前にまず付属部品をご確認ください



取り付け前の準備をする

①袋ナット(2個)を取り外す。 ②取付金具の本体止めネジ(2本)をゆるめる。 ③取付金具を取付板から取り外す。

④引掛シーリングキャップを左にまわし、配線器具を取り外す。

天井についている配線器具を確認する

下記以外の配線器具の場合、配線器具が設置されていない場合、取り付けできません。

◎販売店、工事店に配線器具の取り替え、取り付けをご依頼ください。

※工事には資格が必要です。

天井に下図のような配線器具が付いている場合、取り付けできます。

3 の作業へ進んでください。



シーリング

WG1000



シーリング

WG5005 WG5015



WG4000 WG4420 WG4425 .v.x4425 WG1500 丸型引掛

シーリング

WG6005



フル引掛 ローゼット

引掛埋込 ローゼット

付属の取付金具の取り付けが必要です

補強材のある場所に付属の木ネジ(2本)で、取付金具を取り付ける



取付金具が十分な強度で取り付けられていることを確認する 落下してけがのおそれがあります。

●角型引掛シーリングは取付金具のほぼ中央にくるように取り付けてください。 端部に取り付けると取付板が取り付けできない場合があります。

付属の本体止めネジの付け替えが必要です

①取付金具に付いている本体止めネジを外す (取付金具は使用しません。)



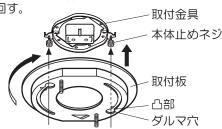
②ローゼットに本体止めネジを仮止めする



取付板を取り付ける

①本体止めネジとダルマ穴を合わせる。

②取付板を押し上げ、本体止めネジが凸部を乗り越える まで右に回す。

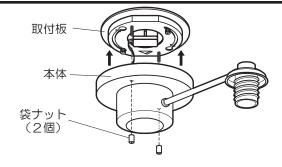


③ドライバーで本体止めネジを締め付ける



配線器具に

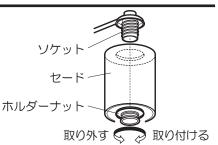
袋ナット(2個)で本体を取り付ける



セードを取り付ける

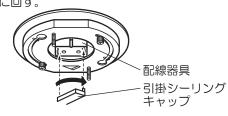
①ホルダーナットを -旦ソケットから 取り外す。

②ホルダーナットで セードを取り付ける。

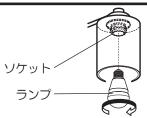


引掛シーリングキャップを接続する

止まるまで右に回す。



7 ソケットに **ランプを取り付ける**



お手入れ・ランプ交換

電源を切って、ランプやその周辺が冷めてから行ってください

●明るく安全に使用していただくため、 定期的(6カ月に1度程度)に清掃してください。

●汚れがひどい場合は、石けん水に浸した布をよく絞ってふき取り、 乾いたやわらかい布で仕上げてください。 確認 シンナー、ベンジンなどの 揮発性のものでふいたり、 殺虫剤をかけたりしないでください。 変色・破損の原因になります。

●ランプの明るさが低下するとランプの寿命です。ランプを交換してください。

- ●パナソニック製ランプをお求めください。 種類が同じで光色の異なるランプも使用できます。
- ●ランプの種類は器具に表示しています。白熱灯、電球形蛍光灯は使用できません。



ご使用上に関するお知らせ

故障や異常ではありません

【器具自体の留意点】

- ●点灯中や消灯直後、プラスチック伸縮によるきしみ音が 照明器具から発生することがあります。
- ●LEDにはバラツキがあるため、同一品番でも 商品ごとに発光色、明るさが異なる場合があります。

【周囲の影響】

- ●器具の近くでは、ラジオやテレビなどの音響、映像機器に 雑音が入ることがあります。
- ●器具のきわめて近くでは、リモコン機器(エアコンなど)の リモコンが動作しにくくなることがあります。

仕様 付属ランプの品名は、ランプに表示しています。ご確認ください。

使用電圧	周波数	消費電力	入力電流	付属ランプ
AC100V	50/60Hz共用	69.7W	1.16A	LED電球一般電球タイプ12.9W(E26)6個

●LED電球の照明器具の光源寿命は、40,000時間です。(照明器具の寿命とは異なります。) 光源の寿命は、点灯しなくなるまでの総点灯時間または、全光束が点灯初期の70%に下がるまでの総点灯時間のいずれか短い時間を推測したものです。

保証とアフターサービス(よくお読みください)

使いかた・お手入れ・修理などは…

- ■まず、お買い上げの販売店へご相談ください
- ▼お買い上げの際に記入されると便利です

販売店名 電 話 () 一 お買い上げ日 年 月 日

- ●保証期間中は、保証の規定に従って出張修理いたします。
- ●保証期間終了後は、診断をして修理できる場合は、ご要望により 修理させていただきます。
 - *修理料金は次の内容で構成されています。

技術料 診断・修理・調整・点検などの費用 部品代 部品および補助材料代 出張料 技術者を派遣する費用

●アフターサービスについてのご不明な点や修理に関するご相談は、 お買い上げの販売店または別紙お客様ご相談窓口にお問い合わせ ください。

修理を依頼されるときは…

まず電源を切って、お買い上げ日と以下の内容をご連絡ください。

●製 品 名 住宅用照明器具

●品 番 LGB57680K

● 故 障 **の 状 況** できるだけ具体的に

保証期間:お買い上げ日から本体1年間

※保証の例外 24時間連続使用など、1日20時間以上の長時間の使用の 場合、保証期間は半分となります。

補修用性能部品の保有期間 6年

*当社はこの照明器具の補修用性能部品 (製品の機能を維持するための部品) を、製造打ち切り後6年間保有しています。

〒571-8686 大阪府門真市門真1048

© Panasonic Corporation 2019-2020

LGB57680K-T3A1 N1219-010820